

FLEXIA TOP



Designer : iOL Design



Die ultimative Plattform für Ihre einzigartige urbane Beleuchtungslösung

Verschiedene Designs, viele Konfigurationen, eine DNA. FLEXIA ist die ultimative Plattform für die Schaffung Ihrer speziellen urbanen Beleuchtungslösung. Konzentrieren Sie sich darauf, eine einzigartige Atmosphäre für Menschen zu schaffen, die Ihre Räume bewohnen und besuchen, statt sich mit ständigen Einschränkungen befassen zu müssen. Ohne technische Einschränkungen, mit einheitlicherem Design und der Garantie der neuesten Innovationen bietet FLEXIA eine vielseitige technologische Plattform mit raffinierter Ästhetik. FLEXIA verfügt über ein raffiniertes Design mit einer fortschrittlichen und austauschbaren Technologie, die mit einer Kreislaufwirtschaft kompatibel ist. FLEXIA ist ideal für breite Boulevards, Stadtzentren, öffentliche Plätze, Radwege und andere urbane Außenbereiche, sorgt für eine hochwertige Beleuchtung mit einheitlichem Design und verbessert die CO2-Bilanz von Städten - während sie eine sichere und attraktive Umgebung schafft.



HAUPT &
NEBENSTRASSEN



BRÜCKEN



RAD & GEHWEGE



BAHNHÖFE



PLÄTZE



IP 66

IK 09



certified by GreenCity.org



Konzept

FLEXIA TOP ist eine dekorative Mastaufsatzleuchte, die die größte Modularität und einfache Anpassung bietet. Sie besteht aus einem Aluminiumkörper und einer Polycarbonatabdeckung. Diese Abdeckung ist in zwei Größen erhältlich (Midi und Mini).

FLEXIA TOP bietet auch drei verschiedene dekorative Kronen an: Mona als Standard und Lisa oder Scala als Optionen. Sowohl Lisa- als auch die Scala-Krone können individuell angepasst.

FLEXIA TOP ist Teil des FLEXIA-Sortiments und verwendet dieselbe technische Architektur. Sie basiert auf der neuen photometrischen LensoFlex®4-Optik, mit einem Konzept der Leistung, der Einhaltung des Dark Sky (PureNight) und der Vielseitigkeit basiert, und verwendet dasselbe CR-Kit, mit dem die LEDs, Optiken, Geräte und das elektrische Zubehör.

Um die Installation zu vereinfachen, wird FLEXIA TOP verkabelt geliefert.

FLEXIA TOP bietet einen werkzeuglosen Zugang zur elektrischen Einheit mit einer sofortigen elektrischen Trennung beim Öffnen.

Die FLEXIA TOP-Leuchte ist mit verschiedenen Konnektivitätsoptionen (NEMA oder Zhaga), Sensoren und der FlexiWhite-Lösung erhältlich.

FLEXIA TOP wurde aus recycelbaren Materialien und mit einer Architektur für einfachen Service gebaut und ist ein Vorbild für eine Kreislaufwirtschaft.



FLEXIA TOP ist mit zwei Abdeckungsvarianten erhältlich: Mini und Midi.



FLEXIA TOP kann mit drei verschiedenen Kronen erweitert werden.

Hauptanwendungen

- HAUPT & NEBENSTRASSEN
- BRÜCKEN
- RAD & GEHWEGE
- BAHNHÖFE
- PLÄTZE

Ihre Vorteile

- Modernste modulare LED-Plattform, die individuell angepasst werden kann
- Designkonsistenz für alle städtischen Anwendungen
- Werkzeugfreie Philosophie: Öffnen, Verkabeln und Entfernen der LED-Einheit
- Pure Night: Lichtverteilungen mit dunklem Himmel und geringer Blendung
- FlexiWhite-Option für angenehme und naturfreundliche Szenarien
- Vorverkabelt für einfachere Installation
- Bereit für Ihre zukünftigen Smart City-Anforderungen
- Basierend auf offenen und interoperablen Standards
- Kompatibel mit der Steuerplattform Schröder EXEDRA
- Zhaga-D4i zertifiziert



FLEXIA TOP mit elektrischer Trennung beim Öffnen.



FLEXIA TOP mit NEMA- oder Zhaga-Anschlussbuchsen, erfüllt den ZD4i-Standard.

FLEXIA TOP | FLEXIA TOP Mini



FLEXIA TOP | Mit Coppa-Zubehör (nicht kompatibel mit der Mini-Abdeckung)



FLEXIA TOP | FLEXIA TOP Midi



FLEXIA TOP | Mit quattro 4-seitiges Design (nicht kompatibel mit der Mini-Abdeckung)



FLEXIA TOP | Dekorative Kronen






LensoFlex®4

LensoFlex®4 maximiert das Erbe des LensoFlex®-Konzepts mit einer sehr kompakten, aber leistungsfähigen Optikeinheit, die auf dem Additionsprinzip der photometrischen Verteilung basiert.

Dank optimierter Lichtverteilung und sehr hoher Effizienz ermöglicht diese vierte Generation die Verkleinerung der Produkte, um Anwendungsanforderungen mit einer hinsichtlich der Investition optimierten Lösung zu erfüllen.

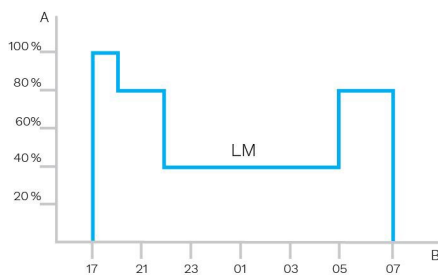
LensoFlex®4 Optiken können mit einer Backlight-System zur Vermeidung störenden Lichts oder mit einem Blendschutz für hohen visuellen Komfort versehen werden.





Individuelles Dimmprofil

Intelligente Leuchtentreiber können mit komplexen Dimmprofilen programmiert werden. Bis zu fünf Kombinationen von Zeitintervallen und Lichtstufen sind möglich. Diese Funktion erfordert keine zusätzliche Verkabelung. Die Zeit zwischen dem Einschalten und dem Ausschalten wird verwendet, um das voreingestellte Dimmprofil zu aktivieren. Das maßgeschneiderte Dimmersystem erzeugt maximale Energieeinsparungen unter Einhaltung der erforderlichen Beleuchtungsniveaus und der Gleichmäßigkeit während der Nacht.




A. Leistung | B. Zeit



Tageslichtsensor / Photozelle

Fotozellen- oder Tageslichtsensoren schalten die Leuchte ein, sobald das natürliche Licht auf ein bestimmtes Niveau fällt. Es kann so programmiert werden, dass es während eines Sturms, an einem bewölkten Tag (in kritischen Bereichen) oder nur bei Nacht eingeschaltet wird, um Sicherheit und Komfort in öffentlichen Räumen zu bieten.



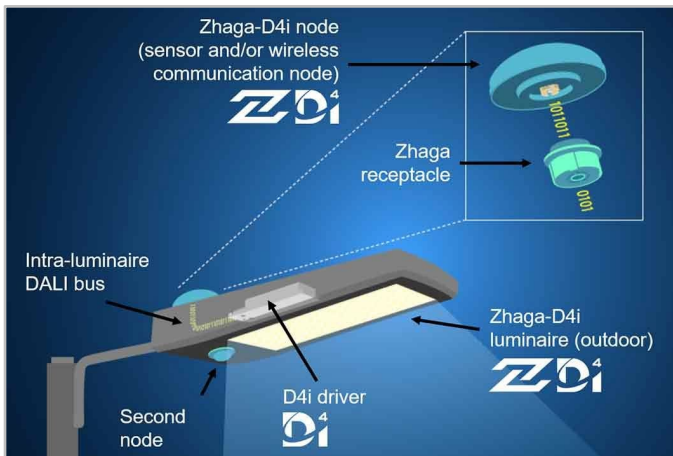
PIR Sensor: Bewegungserkennung

An Orten mit wenig nächtlicher Aktivität kann die Beleuchtung die meiste Zeit auf ein Minimum gedimmt werden. Durch die Verwendung von passiven Infrarot (PIR) -Sensoren kann die Lichtstärke erhöht werden, sobald ein Fußgänger oder ein langsames Fahrzeug in dem Bereich detektiert wird.

Jede Leuchtenebene kann individuell mit mehreren Parametern wie minimale und maximale Lichtleistung, Verzögerungszeit und Ein- / Ausschaltzeit konfiguriert werden. PIR-Sensoren können in einem autonomen oder interoperablen Netzwerk verwendet werden.



Das Zhaga-Konsortium hat sich mit der DiiA zusammengetan und eine einzige Zhaga-D4i-Zertifizierung erstellt, die die Konnektivitätsspezifikationen für das Zhaga Book 18 Version 2 für den Außenbereich mit den D4i-Spezifikationen der DiiA für DALI-Leuchten kombiniert.



Standardisierung für interoperable Ökosysteme



Als Gründungsmitglied des Zhaga-Konsortiums war Schröder an der Schaffung des Zhaga-D4i-Zertifizierungsprogramms und der Initiative dieser Gruppe zur Standardisierung eines interoperablen Ökosystems beteiligt und unterstützt dieses daher. Die D4i-Spezifikationen verwenden das Beste aus dem Standard-DALI2-Protokoll und passen es an eine Umgebung innerhalb der Leuchte an, weisen jedoch bestimmte

Einschränkungen auf. Mit einer Zhaga-D4i-Leuchte können nur an der Leuchte montierte Steuergeräte kombiniert werden.

Gemäß der Spezifikation sind Steuergeräte auf einen durchschnittlichen Stromverbrauch von 2 W bzw. 1 W begrenzt.

Zertifizierungsprogramm

Die Zhaga-D4i-Zertifizierung deckt alle kritischen Merkmale ab, einschließlich mechanischer Passform, digitaler Kommunikation, Datenberichterstattung und Leistungsanforderungen innerhalb einer einzigen Leuchte, und gewährleistet die Plug-and-Play-Interoperabilität von Leuchten (Treibern) und Peripheriegeräten wie Konnektivitätsknoten.

Kosteneffiziente Lösung

Eine Zhaga-D4i-zertifizierte Leuchte enthält Treiber, die Funktionen bieten, die zuvor im Steuerknoten vorhanden waren, wie z. B. die Energiemessung, was wiederum das Steuergerät vereinfacht und somit den Preis des Steuerungssystems senkt.

Schröder EXEDRA ist das modernste Beleuchtungsmanagementsystem auf dem Markt zur benutzerfreundlichen Steuerung, Überwachung und Analyse von Straßenbeleuchtung.



Standardisierung für interoperable Ökosysteme

Schröder nimmt bei der Förderung der Standardisierung mit Allianzen und Partnern wie uCIFI, TALQ or Zhaga eine Schlüsselrolle ein. Unser gemeinsames Engagement besteht darin, Lösungen für die vertikale und horizontale IoT-Integration anzubieten. Vom Gehäuse (Hardware) über die Sprache (Datenmodell) bis hin zur Intelligenz (Algorithmen) stützt sich das gesamte Schröder EXEDRA-System auf geteilte und offene Technologien. Schröder EXEDRA setzt bei der Bereitstellung von Cloud-Diensten auch auf die Cloud-Plattform Microsoft Azure, die ein Höchstmaß an Vertrauen, Transparenz, Standardkonformität und Einhaltung von Vorschriften bietet.

Abschottung überwinden


Mit EXEDRA hat sich Schröder für einen technologie-agnostischen Ansatz entschieden: Wir setzen auf offene Standards und Protokolle, um eine Architektur zu entwerfen, die in der Lage ist, mit Software- und Hardwarelösungen von Drittanbietern nahtlos zu interagieren. Schröder EXEDRA ist so konzipiert, dass die Plattform eine vollständige Interoperabilität ermöglicht, da sie die Möglichkeit bietet:

- Geräte (Leuchten) anderer Hersteller zu steuern;
- Steuerungen zu verwalten und Sensoren anderer Hersteller zu integrieren;
- sich mit Geräten und Plattformen von Drittanbietern zu vernetzen.

Eine Plug-and-Play-Lösung

Als gatewayloses System, das das Mobilfunknetz nutzt, erkennt und verifiziert ein intelligenter, automatisierter Inbetriebnahmeprozess die Daten der Leuchte und ruft sie in der Benutzerschnittstelle ab. Das selbstheilende Mesh zwischen den Leuchtensteuerungen ermöglicht die Konfiguration der adaptiven Beleuchtung in Echtzeit direkt über die Benutzerschnittstelle. OWLET IV-Leuchtencontroller, optimiert für Schröder EXEDRA, steuern Leuchten von Schröder und Leuchten von Drittanbietern. Sie verwenden sowohl Mobilfunk- als auch Mesh-Funknetze und optimieren die geografische Abdeckung und Redundanz für den Dauerbetrieb.

Ein maßgeschneidertes Erlebnis



Schröder EXEDRA umfasst alle modernen Funktionen, die für intelligentes Gerätemanagement, Echtzeit- und zeitgesteuerte Steuerung, dynamische und automatisierte Beleuchtungsszenarien, Wartungs- und Einsatzplanung vor Ort, Verwaltung des Energieverbrauchs und die Integration angeschlossener Hardware von Drittanbietern erforderlich sind. Sie ist voll konfigurierbar und umfasst Tools für die Benutzerverwaltung und die Multi-Tenant-Richtlinie, die es Auftragnehmern, Versorgungsunternehmen oder Großstädten ermöglicht, Projekte voneinander zu trennen.

Ein leistungsstarkes Tool für Effizienz, Rationalisierung und Entscheidungsfindung

Daten sind Gold wert. Schröder EXEDRA bringt es mit all der Klarheit, die Stadtverwalter benötigen, um Entscheidungen zu treffen. Die Plattform sammelt riesige Datenmengen von Endgeräten, aggregiert, analysiert und zeigt sie intuitiv an, um Endnutzer zu unterstützen, die richtigen Maßnahmen zu ergreifen.

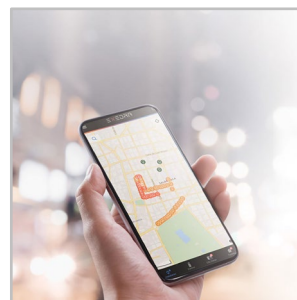
Von allen Seiten geschützt



Sicherheitsmanagements erfüllt.


Schröder EXEDRA bietet modernste Sicherheitstechnologien mit Verschlüsselung, Hashing, Tokenisierung und Schlüsselverwaltungsverfahren, die die Daten im gesamten System und den damit verbundenen Diensten schützen. Die gesamte Plattform ist nach ISO 27001 zertifiziert. Das zeigt, dass Schröder EXEDRA die Anforderungen für die Einrichtung, Implementierung, Aufrechterhaltung und kontinuierliche Verbesserung des

Mobile App: Verbinden Sie sich jederzeit und überall mit Ihrer Straßenbeleuchtung

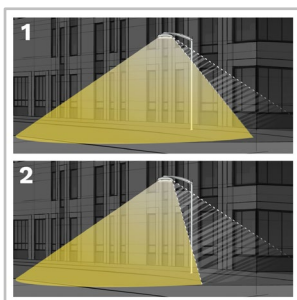


Die mobile Anwendung Schröder EXEDRA bietet die wesentlichen Funktionalitäten der Desktop-Plattform, um alle Arten von Bedienern vor Ort bei ihren täglichen Bemühungen zu unterstützen, das Potenzial der vernetzten Beleuchtung zu maximieren. Es ermöglicht Echtzeitsteuerung und -einstellungen und trägt zu einer effektiven Wartung bei.

Mit dem PureNight Konzept hält Schröder die ultimative Lösung für die Wiederherstellung des dunklen Nachthimmels bereit, ohne dass die Beleuchtung in den Städten abgeschaltet werden muss. Gleichzeitig sorgt das Konzept für die Sicherheit und das Wohlbefinden der Menschen und den Schutz der Tier- und Pflanzenwelt. Dank unserem PureNight Konzept erfüllt Ihre Beleuchtungslösung von Schröder alle Umweltschutzvorschriften.



Das Licht nur dorthin richten, wo es gewünscht und gebraucht wird



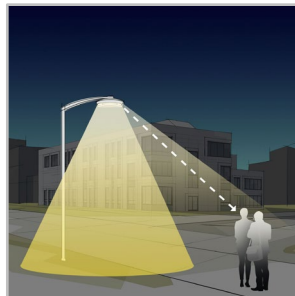
Schröder ist bekannt für sein umfassendes Know-how im Bereich Photometrie. Unsere Optiken richten das Licht nur dorthin, wo es gewünscht und gebraucht wird. Raumaufhellung hinter der Leuchte kann sich jedoch als Problem erweisen, wenn es darum geht, einen empfindlichen Lebensraum für Wildtiere und -pflanzen zu schützen oder störendes Streulicht in der Nähe von Gebäuden zu vermeiden. Unsere voll integrierten Backlight-Lösungen steuern

dieser potenziellen Gefahr wirkungsvoll entgegen.

- Backlight Mini ermöglicht eine 50-prozentige Reduzierung der Lichtabstrahlung auf der Rückseite der Leuchte.
- Backlight Maxi reduziert die Lichtabstrahlung auf der Rückseite der Leuchte um mehr als 80 Prozent (sowohl hinsichtlich des Lichtstroms als auch des Abstrahlwinkels).

1. Backlight Mini
2. Backlight Maxi

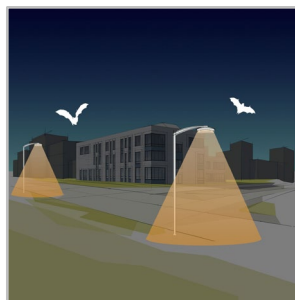
Maximaler visueller Komfort für die Menschen



können.

Der visuelle Komfort ein wesentlicher Aspekt der Stadtbeleuchtung. Schröder entwickelt Linsen und Zubehörartikel, mit denen sich Blendungen aller Art minimieren lassen (ablenkende, unangenehme, behindernde und grelle Blendungen). Unsere Designabteilung nutzt vielfältige Möglichkeiten, um bei jedem Projekt die optimalen Lösungen zu finden und sicherzustellen, dass wir ein sanftes Licht bereitstellen, damit die Menschen die Nacht wirklich genießen

Schutz der Tier- und Pflanzenwelt



Eine nicht optimal geplante künstliche Beleuchtung kann sich auf die Tier- und Pflanzenwelt negativ auswirken. Blaues Licht und eine übermäßige Lichtintensität können Organismen aller Art schaden. Blaues Licht unterdrückt die Bildung von Melatonin, dem Hormon, das bei der Regulierung des Biorhythmus eine wichtige Rolle spielt. Es kann auch das Verhalten von Tieren wie beispielsweise Fledermäusen und Motten verändern. Schröder setzt

bevorzugt auf warmweiße LEDs mit minimalem Blauanteil in Verbindung mit innovativen, mit Sensoren bestückten Steuerungssystemen. Auf diese Weise kann die Beleuchtung stets an den jeweils tatsächlich erforderlichen Bedarf angepasst werden, sodass die Auswirkungen auf die Tier- und Pflanzenwelt minimiert werden.

Auswahl von Leuchten mit der Zertifizierung DarkSky



DarkSky International ist die anerkannte Autorität im Bereich Lichtverschmutzung. Sie bietet Branchen und Unternehmen, die die Lichtverschmutzung reduzieren möchten, Beratung, Werkzeuge und Ressourcen. Das DarkSky Approved Luminaires Program (DarkSky Leuchten-Genehmigungs-Programm) zertifiziert Außenleuchten als Dark Sky freundlich. Diese Leuchte gehört zu unserem zertifizierten Leuchtersortiment, das

dem Approval Program entspricht und in jeder Hinsicht umweltfreundliches Licht liefert.

GENERELLE INFORMATION

FutureProof	Einfacher Austausch der Photometrie und Elektronikkomponenten vor Ort
Circle Light Beschriftung	Punktzahl > 90 - Das Produkt erfüllt die Anforderungen der Kreislaufwirtschaft vollständig
Treiber inkludiert	Ja
CE Kennzeichnung	Ja
UKCA Kennzeichnung	Ja
ENEC zertifiziert	Ja
ENEC Plus zertifiziert	Ja
UL zertifiziert	Ja
ROHS Konform	Ja
RCM Kennzeichnung	Ja
Zhaga-D4i zertifiziert	Ja
FlexiWhite	Ja
Dark-Sky-zertifizierte Leuchte (IDA)	Ja
Französisches Gesetz vom 27. Dezember 2018: Entspricht den Anwendungen	a, b, e
CB Kennzeichnung	Ja
BE 005 zertifiziert	Ja
Teststandard	LM 79-80 (alle Messungen in einer ISO17025 zertifizierten Prüfstelle durchgeführt)

· Nur FLEXIA TOP Midi erfüllt die IDA Dark Sky-Anforderungen

GEHÄUSE UND AUSFÜHRUNG

Gehäuse	Aluminiumdruckguss
Optik	PMMA
Abdeckung	Polycarbonat
Gehäusebeschichtung	Polyester - Pulverbeschichtung
Standardfarbe	AKZO 900 grau sand
Schutzart	IP 66
Schlagfestigkeit	IK 09
Vibrationstest	Kompatibel mit modifizierter IEC 68-2-6 (0.5G)
Zugang für Wartung	Werkzeugloser Zugang zum Leuchteninneren

· Andere RAL- oder AKZO-Farben auf Anfrage

BETRIEBSBEDINGUNGEN

Betriebstemperaturbereich (Ta)	-30 °C bis zu +35 °C / -22 °F bis zu +95°F
--------------------------------	--

· Abhängig von Leuchtenneigung und Bestromungsvariante. Für weitere Details kontaktieren Sie uns bitte.

ELEKTRONIK

Schutzklasse	Class 1 US, Class I EU, Class II EU
Nennspannung	120-277V – 50-60Hz 220-240V – 50-60Hz
Überspannungsschutz (kV)	10 20
Elektromagnetische Verträglichkeit (EMV)	EN 55015 / EN 61000-3-2 / EN 61000-4-5 / EN 61547
Steuerungsprotokoll(e)	1-10V, DALI
Steuerungsoptionen	AmpDim, Bi-power, Individuelles Dimmprofil, Fotozelle, Telemangement
Sockel	Zhaga (optional) NEMA-Sockel 7-polig (optional)
Verbundene/s Steuerungssystem(e)	Schröder EXEDRA
Sensor	PIR (optional)

LEDS

LED-Farbtemperatur	2200K (Warmweiß WW 722) 2700K (Warmweiß WW 727) 3000K (Warmweiß WW 730) 3000K (Warmweiß WW 830) 4000K (Neutralweiß NW 740) 1700-2200K (FlexiWhite) 1700-3000K (FlexiWhite) 1700-4000K (FlexiWhite) 2200-3000K (FlexiWhite)
Farbwiedergabeindex (CRI)	>70 (Warmweiß WW 722) >70 (Warmweiß WW 727) >70 (Warmweiß WW 730) >80 (Warmweiß WW 830) >70 (Neutralweiß NW 740)
ULOR	<3%
ULR	<4%

· Erfüllt die Dark-Sky-Anforderungen, wenn sie mit LEDs von 3000 K oder weniger ausgestattet sind.

· ULOR kann je nach Konfigurationen variieren. Wir beraten Sie gern.

· ULR kann je nach Konfigurationen variieren. Wir beraten Sie gern.

LEBENSDAUER DER LEDS @ TQ 25°C

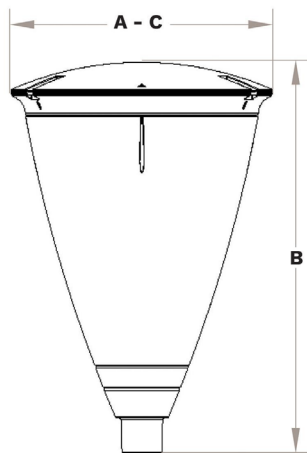
Alle Konfigurationen	100 000 h - L95
----------------------	-----------------

· Die Lebensdauer kann je nach Größe / Konfiguration unterschiedlich sein. Bitte fragen Sie uns.

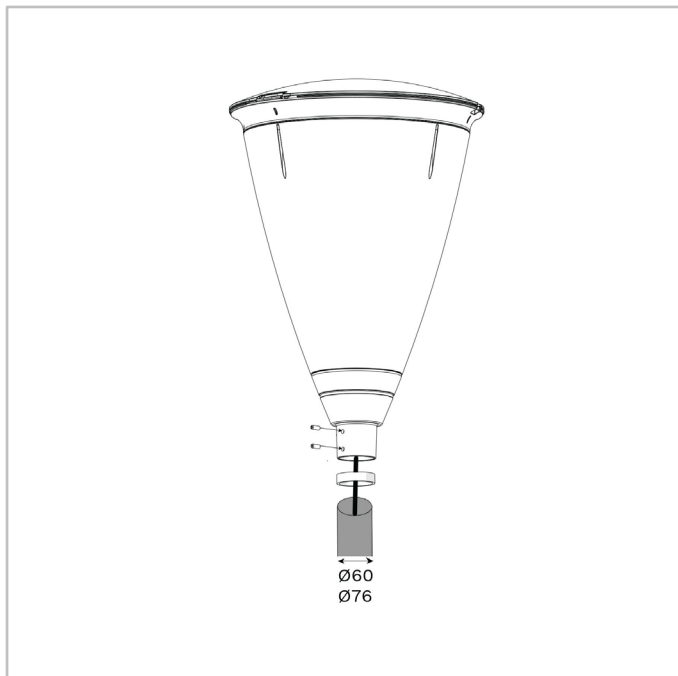
ABMESSUNGEN UND MONTAGE

AxBxC (mm inch)	FLEXIA TOP MINI : 504x612x504 19.8x24.1x19.8 FLEXIA TOP MIDI : 504x752x504 19.8x29.6x19.8
Gewicht (kg)	FLEXIA TOP MINI : 9.8 21.6 FLEXIA TOP MIDI : 10.0 22.0
Luftwiderstand (CxS)	FLEXIA TOP MINI : 0.08 FLEXIA TOP MIDI : 0.11
Befestigungsmöglichkeiten	Mastaufsatz -Überschub – Ø60 mm Mastaufsatz mit Stützen – Ø76 mm

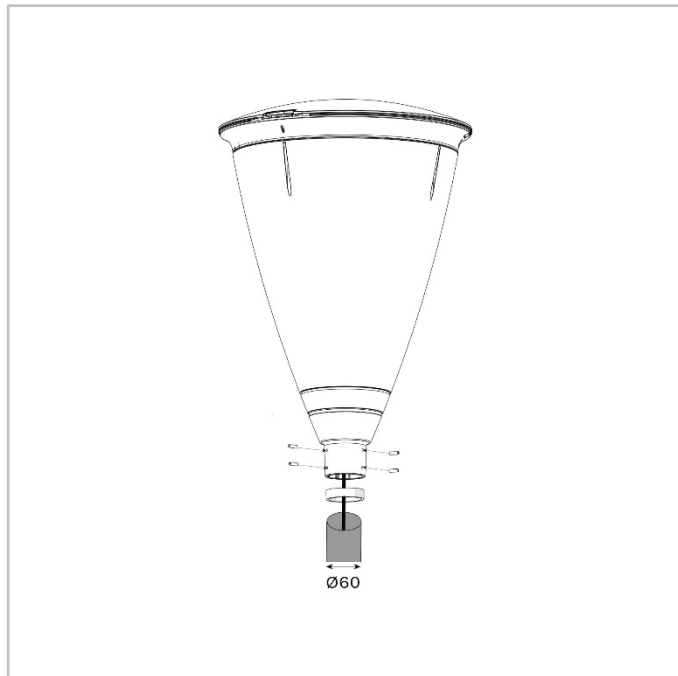
· Weitere Informationen zu den Montageoptionen finden Sie im Installationsblatt.



FLEXIA TOP | Universelle
Mastaufsatzmontage Ø 60mm (P3) oder Ø
76mm (P4) – 2xM8 Schrauben




FLEXIA TOP | Mastaufsatzmontage Ø 60mm
(P6) – 6xM8 Schrauben





Lichtstrom (lm)*											W		lm/W
Warmweiß WW 722		Warmweiß WW 727		Warmweiß WW 730		Warmweiß WW 830		Neutralweiß NW 740					
Anzahl LEDs	Min	Max	Min	Max	Min	Max	Min	Max	Min	Max	Min	Max	bis zu
10	700	2200	700	2500	800	2600	700	2500	900	2900	7	22	151
20	1400	4800	1500	5300	1600	5700	1500	5300	1800	6100	13	44	163
30	2100	7300	2300	8000	2500	8500	2300	8000	2700	9300	19	66	164
40	2800	9700	3100	10600	3300	11400	3100	10600	3600	12300	25	87	168

Die Toleranz beträgt bei LED-Lichtstromdaten ± 7% und bei der gesamtem Leuchtenleistung ± 5 %. *Bemessungslichtstrom



		Lichtstrom (lm)*										W		lm/W
		Warmweiß WW 722		Warmweiß WW 727		Warmweiß WW 730		Warmweiß WW 830		Neutralweiß NW 740				
Anzahl LEDs	Min	Max	Min	Max	Min	Max	Min	Max	Min	Max	Min	Max	bis zu	
10	400	2400	500	2600	500	2800	500	2600	600	3000	7	22	157	
20	900	6600	1000	7300	1100	7800	1000	7300	1200	8400	13	65	168	
30	1400	7500	1500	8300	1600	8900	1500	8300	1800	9600	19	66	184	
40	1800	10000	2000	11000	2200	11700	2000	11000	2400	12700	25	87	172	

Die Toleranz beträgt bei LED-Lichtstromdaten ± 7% und bei der gesamtem Leuchtenleistung ± 5 %. *Bemessungslichtstrom

